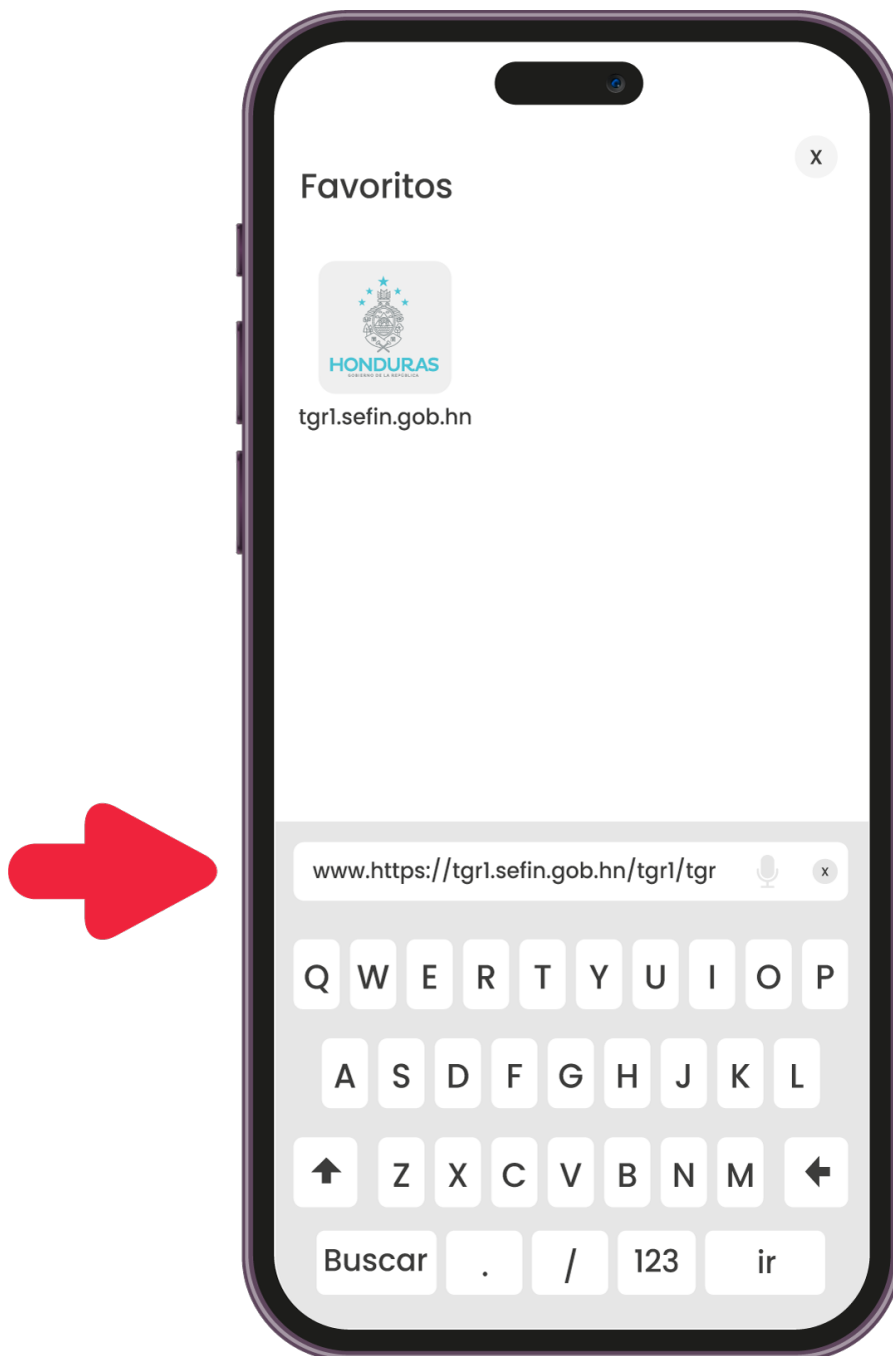


PROCESO PARA EL PAGO DE TGR-1

A) Ingresar a la página <https://tgr1.sefin.gob.hn/tgr1/tgr>





Agencia Hondureña de Aeronáutica Civil

Gobierno de la República



HONDURAS
GOBIERNO DE LA REPÚBLICA

B) Llenar los siguientes campos:

- 1) Seleccionar en **Tipo Identificación** "Tarjeta de Identidad"
- 2) Colocar el número de identificación.
- 3) Colocar el nombre de la persona o empresa.
- 4) Seleccionar la **Institución con #91** (Agencia Hondureña de Aeronáutica Civil).
- 5) Seleccionar el rubro según las siguientes condiciones:
 - a. **11409** – Si es pago únicamente de licencias y habilitaciones.
 - b. **12121** – Pago de constancias, certificaciones, permisos y otros tramites.
 - c. **12115** – Pago por protección al vuelo.
- 6) Colocar la cantidad que se cancela por trámite utilizado por el tipo de cambio de dólar del día del Banco Central de Honduras. Para obtener la cantidad llamar a la AHAC:
– **2233-1115 / 2234-2496**
– **9632-9041**





Recibo de Pago. TGR-1

Generación de Recibo TGR-1 **Generar**

Agregar Rubro

Código / Descripción	Monto
12121 - Emision, Constancias, Certificaciones y Otros	L 200.00

AA tgr1.sefin.gob.hn

- 8) Dar click una vez todos los campos anteriores estén llenos para agregar ese detalle a pago.
- 9) Tabla que sé precarga con los detalles de pagos antes seleccionados. Podemos eliminar cada línea agregada si nos confundimos.
- 7) Una vez que estemos seguros de lo que hemos agregado, le damos en el botón de generar. Esto guarda el recibo y nos genera un número de TGR1, el cual es necesario que le tome una captura de pantalla o apunte, ya que esto será necesario al momento de pagar dicho recibo en el banco.

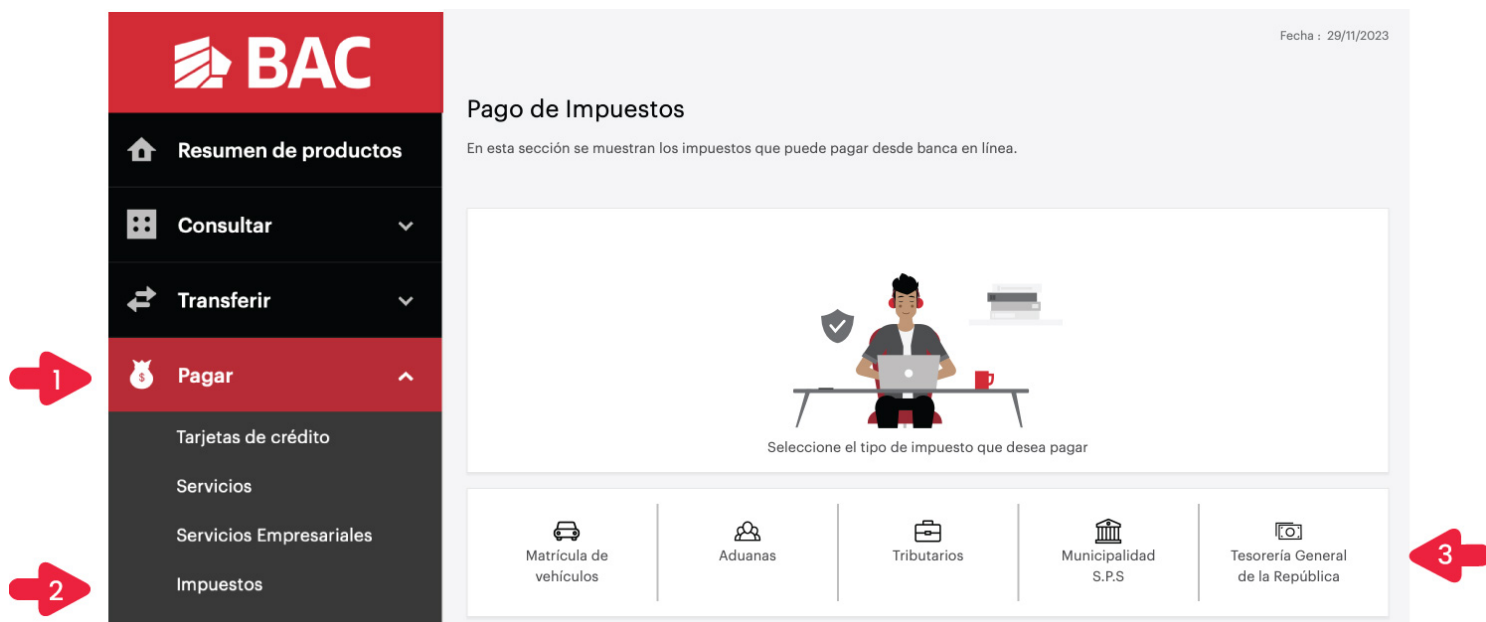
C) Agencias Bancarias disponibles para realizar tus pagos:



D) Agencias Bancarias disponibles para realizar tus pagos en línea:

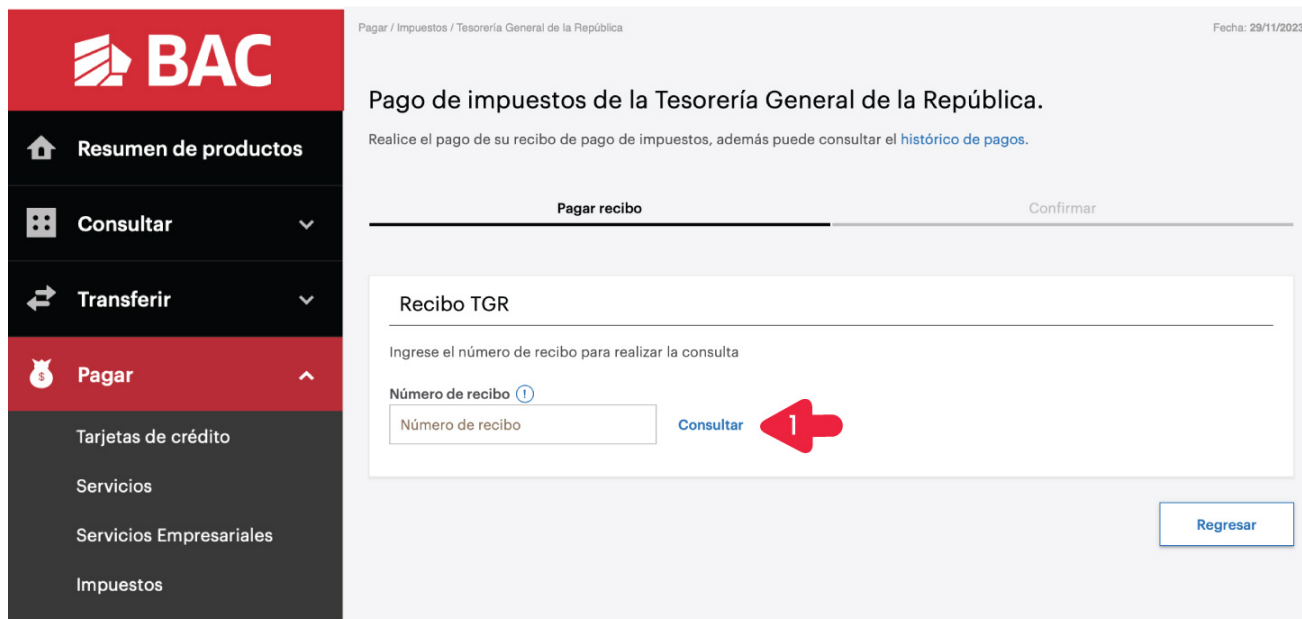


E) Pasos para realizar tus pagos en agencias bancarias en línea:



- 1) Dar click en la parte de **"Pagar"** para que despliegue las opciones.
- 2) Seleccionar Impuestos.
- 3) Seleccionar Tesorería General de la República.

F) Realizar el pago:



Pagar / Impuestos / Tesorería General de la República

Fecha: 29/11/2023

Pago de impuestos de la Tesorería General de la República.

Realice el pago de su recibo de pago de impuestos, además puede consultar el [histórico de pagos](#).

Pagar recibo Confirmar

Recibo TGR

Ingrese el número de recibo para realizar la consulta

Número de recibo ⓘ

Número de recibo Consultar

Regresar

- 1) Introducir el número de TGR que obtuvo al momento de generarlo. Luego llenar los pasos que le solicite el banco en su cuenta para realizarlo.



**Agencia Hondureña
de Aeronáutica Civil**
Gobierno de la República



HONDURAS
GOBIERNO DE LA REPÚBLICA

G) Métodos de Contacto



**7 a.m. - 3 p.m.
LLAMANOS**



2233-1115 / 2234-2496



9632-9041



finanzas@ahac.gob.hn

